

DATI IDENTIFICATIVI DELL'AGGIORNAMENTO

Applicativo:	GISPAGHE
Versione:	24.02.2c00
Tipo Versione	Aggiornamento
Data di rilascio:	18.04.2024

Gentile cliente,

La informiamo che è disponibile un aggiornamento GIS PAGHE.

Da GIS Start Web: cliccare sull'icona di visualizzazione aggiornamenti e scaricare l'aggiornamento (operazione automatica se attivo il download manager)

Dal sito Ranocchi: accedere all'area riservata del sito

<http://www.ranocchi.it> ed effettuare il download del file di

Aggiornamento 24.02.2c00 (Aggiornamenti software\2024\GIS PAGHE - Gis Paghe 24.02.2c00 Aggiornamento 24.02.2c00)





COMPATIBILITA' E INSTALLAZIONE

GIS PAGHE	24.02.1c00
GIS PARCELLAZIONE	
GIS ANTIRICICLAGGIO	
GIS CONTABILITA'	
GIS 770	
GIS BASE APPLICATIVI	24.00.01.00/E

L'installazione dell'applicativo è identica per tutti i tipi di server (LINUX o WINDOWS) e può essere eseguita da un qualsiasi client in cui è presente l'applicativo GISPAGHE.

Per effettuare l'installazione dell'aggiornamento eseguire le seguenti operazioni

Da Gis Start Web:

1. nella sezione AGGIORNAMENTI cliccare sull'icona di download per scaricare l'aggiornamento 
2. una volta scaricato cliccare sull'icona verde per installare l'aggiornamento 

Dal sito Ranocchi:

1. Effettuare il download del file **GISPAGHE_Agg_2422c0_fsetup0** dall'area riservata del sito [ranocchi.it](http://www.ranocchi.it)
2. Salvare il file in una qualsiasi cartella di un client in cui è presente la procedura GISPAGHE
3. Eseguire il file con un doppio click del mouse
4. Selezionare il nome del **server o locale**
5. Selezionare la **sigla** da aggiornare
6. Selezionare il tasto **installa** per procedere con l'aggiornamento

AVVERTENZE

La presente release contiene:

- Messaggio INPS n.1167 del 19.03.2024. Obblighi contributivi società cooperative
- Circolare INPS n. 50 del 25.03.2024. Applicazione del mass. annuo per i lav. sport. Subordinati
- Circolare INPS n. 56 del 08.04.2024. Indennità di discontinuità

SOMMARIO

TABELLE CONTRIBUTIVE/ASSICURATIVE.....	5
Inps.....	5
• Cooperative 602 – Settori contributivi 80100 – 80200 – 80300 – 80400 – 80900 – 81000 – 81500 – 81600 – 81900 – 82000 – 82300	5
• Coop. Industria edile iscr.si CIG – Settore contributivo 80401.....	5
• Spettacolo – Settori contributivi 90100 – 90101 – 90110 – 90111 – 90120 – 90120 – 90121 – 90200 – 90300 – 90301 – 90600 – 90601 – 90700 – 90701 – 90800 – 91000	5
Casse Edile	5
• CME Bologna – Cod. 7630.....	5
• FCR Rimini – Cod. 7060 – 7061 – 7062.....	6
• Cassa edile L'Aquila – Cod. 6060 – 6061 – 6062	6
Enti	6
• Quadri Quas Terziario – Cod. 7021 – 7022 – 7023 – 7024 – 7025 – 7026 – 7027 – 7028.....	6
• Coopersalute – Cod. 9650 – 9651.....	6
• Gruppo tabelle enti ASTER + EBN.TER TERZIARIO CONFESERCENTI – Cod. 90051	6
• Casagit – Cod. da 6010 a 6035.....	6
Fondi.....	8
Inail.....	8
TABELLE FISCALI	9
Addizionali	9
RINNOVI CONTRATTUALI	10
Terziario Cooperative:.....	10
- 900065 – Terziario cooperative	10
- 900066 – Terziario cooperative oltre 15 dipendenti	10
900073 – Legno arredamento piccola media industria	10
900132 – Retifici meccanici da pesca	10
900142 – Fotoincisione tessile.....	10
900199 – Vigilanza privata	10
Terziario Confesercenti:	11
- 900246 – Terziario Confesercenti	11
- 900247 – Terziario Confesercenti oltre 15 dipendenti.....	11
Terziario Federdistribuzione:.....	12
- 900284 – Terziario Federdistribuzione	12
- 900285 – Terziario Federdistribuzione oltre 15 dipendenti	12
900289 – Scuole private Federterziario	12
90300 – Noleggio autobus con conducente CNA	12
Lavanderie Conflavoro pmi:	12
- 900311 – Lavanderie industria Conflavoro pmi.....	12

- 900312 – Lavanderie artigianato Conflavoro pmi.....	12
900349 – Autostrade e trafori - concessionari	12
900350 – Studi professionali CIFA.....	12
ADEGUAMENTI DATI CONTRATTUALI	13
900007 – Acconciatura ed estetica	13
Terziario Confcommercio – Confesercenti:.....	13
- 900016 - Terziario Confcommercio	13
- 900017 – Terziario Confcommercio oltre 15 dipendenti.....	13
- 900246 – Terziario Confesercenti	13
- 900247 – Terziario Confesercenti oltre 15 dipendenti.....	13
• Programma di utilità UT042024.....	14
900031 – Metalmeccanica industria.....	15
900071 – Lapidei piccola media industria	15
900072 – Laterizi piccola media industria	15
900088 – Cemento piccola media industria	15
900135 – Involucri naturali per salumi	15
900173 – Studi professionali.....	15
900210 – Servizi postali in appalto.....	15
900218 – Logistica e magazzini generali	15
900252 – Commercio Anpit Cisl.....	15
VOCI E CAUSALI	16
Voci.....	16
93-RESTITUZ.ESONERO 6-7% L.213/23.....	16
1792-CONTRIB.INDEDUCIBILI (enti bil	16
881-DIFF. RETRIBUTIVE MESI.....	16
• Precisazione	16
HELP DI CAMPO.....	17
PRECISAZIONI	17
Rapporto biennale sulla situazione del personale maschile e femminile.....	17
REVISIONE PROGRAMMI.....	18
Assegno di solidarietà. Messaggio INPS 1217 del 22.03.2024	18
Messaggio INPS n.1167 del 19.03.2024. Obblighi contributivi società cooperative	19
• Programma di utilità UT042024.....	20
• Esempi di voce di calcolo	22
Circolare INPS n. 50 del 25.03.2024. Applicazione del massimale annuo per i lav. sport. subordinati ..	27
Circolare INPS n. 56 del 08.04.2024. Indennità di discontinuità	32
IMPLEMENTAZIONI	37
Gestione cedolino (GESCED – TK GIS26365; GIS26962).....	37
• Giornalisti con livello CCNL uguale ad “A”	37

• Minimale INPS dei dipendente part-time agricoli	39
Anagrafica azienda (AZIE – TK GIS26998; TK GIS27050)	40
Generazione file ASTER (GENASTER – TK GIS09865).....	41
CORREZIONI ANOMALIE.....	43
Generazioni voce Unatantum (STUNA – TK GIS24616)	43
Gestione MUT (GESMUT – TK GIS26955)	43
Stampa prima nota (STPRIM – TK GIS 27081)	43

TABELLE CONTRIBUTIVE/ASSICURATIVE

Inps

- Cooperative 602 – Settori contributivi 80100 – 80200 – 80300 – 80400 – 80900 – 81000 – 81500 – 81600 – 81900 – 82000 – 82300

Alla luce del quadro normativo richiamato dal messaggio Inps 1167 del 19/03/2024, anche le cooperative 602 sono tenute al versamento dei contributi di finanziamento del FIS e della CIGS a decorrere dal periodo di competenza gennaio 2024. A decorrere dal periodo di competenza aprile 2024 la procedura di calcolo Inps è adeguata al fine di consentire il corretto carico contributivo previsto.

Con la presente release sono state adeguate tutte le tabelle contributive relative ai settori contributivi in oggetto con l'inserimento, dove mancava, del contributo di CIGS e di FIS e con l'eliminazione del contributo di CIGO.

Per il recupero della contribuzione arretrata si rimanda a pag. 19 delle presenti note operative.

Sulle matricole contributive delle società cooperative in argomento, l'Inps ha comunicato che provvederà ad eliminare a livello centrale il codice di autorizzazione "4B" e, contestualmente, assegnerà i codici di autorizzazione "4A" e "0J". N.B. Per le aziende interessate sarà quindi necessario indicare nelle matricole Inps in cui presente uno dei settori contributivi in oggetto i suddetti codici CA.

- Coop. Industria edile iscr.si CIG – Settore contributivo 80401

Modificata la descrizione del settore contributivo eliminando l'indicazione "602".

- Spettacolo – Settori contributivi 90100 – 90101 – 90110 – 90111 – 90120 – 90120 – 90121 – 90200 – 90300 – 90301 – 90600 – 90601 – 90700 – 90701 – 90800 – 91000

L'Inps con la Circolare n. 56 dell'08/04/2024 ha illustrato il nuovo regime contributivo previsto per il settore contributivo dello spettacolo a decorrere dal 01/01/2024 introducendo il nuovo contributo di discontinuità IDIS pari a 1% con la relativa riduzione del contributo Add. Aspi a 1,10% e l'ulteriore contributo di solidarietà 0,50% **(si veda presenti note operative da pag. 32).**

Con la presente release sono state adeguate tutte le tabelle contributive dei dipendenti qualificati (operai, impiegati e dirigenti) presenti in tutti i settori contributivi dello spettacolo.

In particolare sono state inserite le seguenti nuove aliquote contributive:

- 900021 contributo IDIS 1%
- 911423 solidarietà 0,50%
- 900008 Add. Aspi 1,10%

È stata inoltre creata la voce contributiva 900002 Add.Aspi 1,40% all'interno dei settori contributivi in oggetto, alternativa alla voce 900008, in cui è stata la validità legata al tipo di lavoratore.

Tutte le voci contributive decorrono da 04/2024.

Per ogni ulteriore chiarimento si rimanda alle pagine seguenti.

Casse Edile

- CME Bologna – Cod. 7630

Aggiornati contributi da 04/2024.

- FCR Rimini – Cod. 7060 – 7061 – 7062

Aggiornati contributi da 04/2024 e inserito importo minimo APE in anagrafica cassa edile, folder Parametri di calcolo, comando CAEDIL.

- Cassa edile L'Aquila – Cod. 6060 – 6061 – 6062

Aggiornati contributi da 04/2024 e inserito importo minimo APE in anagrafica cassa edile, folder Parametri di calcolo, comando CAEDIL.

Enti

- Quadri Quas Terziario – Cod. 7021 – 7022 – 7023 – 7024 – 7025 – 7026 – 7027 – 7028

Corretta la data di aggiornamento del contributo che partirà da 01/2025.

- Coopersalute – Cod. 9650 – 9651

Aggiornati contributi da 01/2025.

- Gruppo tabelle enti ASTER + EBN.TER TERZIARIO CONFESERCENTI – Cod. 90051

Creata nuovo gruppo tabelle enti azienda 90051 e gruppi dipendenti 9065 – 9066 – 9067 per il contratto Terziario Confesercenti. Il codice 90051 (gruppo enti azienda) dovrà essere inserito nel folder 7 Contributi dell'azienda al campo "Gruppo contributi enti" e nei dipendenti, Folder 3 Contributi, campo "tabella enti" dovrà essere presente l'indicazione "Scelta in azienda".

- Casagit – Cod. da 6010 a 6035

A partire dal mese di aprile 2024 è previsto il versamento di un contributo di perequazione pari a 5 euro mensili a Casagit Salute. Con la presente release è stato inserito il contributo corrente in tutte le tabelle del settore editoria.

Per il recupero del contributo arretrato riferito alle mensilità da giugno 2022 a marzo 2024 è possibile creare una voce di calcolo in cui inserire manualmente il numero di mesi per risulta necessario effettuare il recupero.

N.B. Come indicato nella comunicazione pubblicata dall'ente, **l'importo dell'arretrato non va indicato nella denuncia contributiva mensile**. Per tale motivo non va sommato alla contribuzione del mese.

Per esporlo separatamente, nel folder 3 codici della voce di calcolo è necessario posizionarsi nel campo Gruppo primanota, digitare F6 per accedere ad una specifica sezione utile alla composizione della primanota e compilare i campi come di seguito specificato:

- Tipo voce: Contributivi enti
- Ambiente: CE Enti
- Codice campo: 9 Recupero Contributi c/azienda.

Si riporta l'esempio della compilazione della voce di calcolo:

TABTEST - Paghe2024 - v.24.02.1c00 - GESTIONE ANAGRAFICA VOCI

Schermo Stampa Funzioni

Gruppo GENERALE Codice 3540 Modificato

1 Parametri 2 Parametri orari 3 Codici 4 Formule 5 Formule orari 6 Note 7 Descrizioni in lingua

Descrizione voce ARRETRATO PEREQUAZIONE CASAGIT ☒ Esponi su cedolino Completa

Descrizione in stampa ARRETRATO PEREQUAZIONE CASAGIT Priorita' in stampa

Tipologia voce F Figurativa
Tipo input C Quantita' per base

Quantita' M Manuale
Tipo quantita' ☐ Part-time
Q.ta automatica

Base di calcolo F Fissa
Tipo Base ☐ Part-time
Base automatica

Elementi Importo 5.00000
Maggiorazione ☐ Somma maggiorazione media turni

Divisione F Fisso
Coefficiente 1 Divisore per 1 Q.ta

Moltiplicazione F Fisso
Coefficiente 1 Moltiplica per 1 Q.ta

Voce collegata

Contributi Irpef Malattia
Inail Tfr C/Edile

Imp. contr. ☐ Fondi prev.
Memo

Mesi ☐ Attiva parametri per dipendenti orari Calc. pers.

TABTEST - Paghe2024 - v.24.02.1c00 - GESTIONE ANAGRAFICA VOCI

Schermo Stampa Funzioni

Gruppo GENERALE Codice 3540 Modificato

1 Parametri 2 Parametri orari 3 Codici 4 Formule 5 Formule orari 6 Note 7 Descrizioni in lingua

Descrizione voce ARRETRATO PEREQUAZIONE CASAGIT

Codice calcolo

Ratei

Figurativa a costo

Calcolo Costi

Irpef

Calcolo T.S.

Assistenza fiscale

CU oneri

EMens

Fondi previdenza

Codice Ente A 6021 CASAGIT

Tipo voce ente

Modello Dm10

Codice statistico

Gruppo prima nota

☐ Escludi dal calcolo netto/lordo
☐ Escludi cessione V^ stipendio
☐ Somma su min. INPS ☐ Min. dip.
☐ Ulteriore imponibile irpef
☐ No reddito presunto
☐ No controllo gg. maturazione tfr
☐ Competenze accessorie malattia
☐ Escludi trattenuta sindacale netto
☐ Rateo god. no solidarieta'
☐ Voce di retribuzione concordata
☐ Welfare

Competenza Mese attuale

☐ Escludi da modello DL-8688
☐ Esposizione quadro B con sigla'M'

Identificato stampe

☐ Per tutti i raggruppamenti

Validita'
Da mese/anno A mese/anno

Genera su mensilita' Tutte

Abilita Qual./Tipo sogg./Tipo ass.

Annulla dopo conferma Nessuna selezione

Web studio ☐ Voce valida su WebStudio ☐ Validita' voce sopra 15gg

TABTEST - Paghe2024 - v.24.02.1c00 - PARAMETRI PRIMANOTA

Schermo Stampa Funzioni

Tipo voce Contributivi enti

Ambiente CE Enti

Codice campo 9 Recupero contributi c/azienda

☐ < Inverti segno voce

Fondi

Nessun aggiornamento.

Inail

Nessun aggiornamento.

TABELLE FISCALI

Addizionali

- Variazioni aliquote addizionali comunali al 17.04.2024.

RINNOVI CONTRATTUALI

Terziario Cooperative:

- **900065 – Terziario cooperative**
- **900066 – Terziario cooperative oltre 15 dipendenti**

Ipotesi di accordo 29/03/2024. Rinnovo parte economica.

900073 – Legno arredamento piccola media industria

Sott. 1 – Verbale di accordo 09/04/2024. Definiti nuovi minimi retributivi da 03/2024. N.B. per effettuare il recupero degli arretrati del mese precedente sarà necessario richiamare nel cedolino la voce 880 (8880) DIFF. RETRIBUTIVE MESE PREC.

900132 – Retifici meccanici da pesca

Con la stesura definitiva del c.c.n.l. Abbigliamento industria 31 gennaio 2022, le Parti hanno stabilito che dal 1° aprile 2022 al personale dell'industria dei retifici meccanici da pesca si applica integralmente il c.c.n.l. Abbigliamento e hanno fornito i nuovi importi della retribuzione validi da 01/04/2022.

900142 – Fotoincisione tessile

Con la stesura definitiva del c.c.n.l. Abbigliamento industria 31 gennaio 2022, le Parti hanno fornito i nuovi importi della retribuzione validi da 01/07/2019.

900199 – Vigilanza privata

Sott. 1/2/3 – In data 4/04/2024 è stata sciolta la riserva sull'ipotesi di accordo 16 febbraio 2024, con la quale le Parti hanno rinnovato il c.c.n.l.

Per i servizi fiduciari – sottogruppo contrattuale 3 – le tabelle retributive decorrono da 01/01/2024, per effettuare il recupero degli arretrati sarà necessario richiamare nel cedolino la voce 881 (8881) DIFF. RETRIBUTIVE MESI nella quale dovranno essere indicati con la X i mesi da recuperare (campo MESI in basso a dx della voce).

Con l'accordo di rinnovo le parti convengono di **introdurre la quattordicesima mensilità** anche per gli operatori di sicurezza. Pertanto, **a decorrere dal 1° gennaio 2024, anche ai servizi fiduciari** si applicherà la seguente disciplina: la quattordicesima sarà corrisposta entro il 15 luglio, nella misura di una mensilità di retribuzione normale frazionabile per dodicesimi se il servizio prestato è inferiore all'anno (a questi fini le frazioni di mese superiori a 15 giorni sono considerate mese intero).

Con la presente release nel sottogruppo contrattuale 3 Servizi fiduciari è stata inserita la maturazione del rateo di quattordicesima nel folder Ratei e sono state indicate 14 mensilità nel folder 1 Dati generali.

Per recuperare i ratei di quattordicesima per i mesi di gennaio – febbraio – marzo 2024 è possibile creare una voce di calcolo in cui indicare manualmente l'eventuale quantità spettante.

Di seguito un esempio di voce:

TABTEST - Paghe2024 - v.24.02.1c00 - GESTIONE ANAGRAFICA VOCI

Schermo Stampa Funzioni

Gruppo GENERALE Codice 3640 Invariato

1 Parametri 2 Parametri orari 3 Codici 4 Formule 5 Formule orari 6 Note 7 Descrizioni in lingua

Descrizione voce QUATTORDICESIMA MATURATA ☒ Esponi su cedolino Completa

Descrizione in stampa QUATTORDICESIMA MATURATA Priorità in stampa

Tipologia voce F Figurativa
Tipo input Q Quantita'

Quantità M Manuale
Tipo quantità
Q.tà automatica ☐ Part-time

Base di calcolo
Tipo Base ☐ Part-time
Base automatica
Elementi Importo
Maggiorazione ☐ Somma maggiorazione media turni

Divisione
Coefficiente Q.tà
Moltiplicazione
Coefficiente Q.tà
Voce collegata

Ratei: Quattordicesima maturata

Contributi Irpef Malattia
Inail Tfr C/Edile

Imp. contr. ☐ Fondi prev.
Memo
Mesi ☐ Attiva parametri per dipendenti orari Calc. pers.

TABTEST - Paghe2024 - v.24.02.1c00 - GESTIONE ANAGRAFICA VOCI

Schermo Stampa Funzioni

Gruppo GENERALE Codice 3640 Invariato

1 Parametri 2 Parametri orari 3 Codici 4 Formule 5 Formule orari 6 Note 7 Descrizioni in lingua

Descrizione voce QUATTORDICESIMA MATURATA

Codice calcolo
Ratei QM Quattordicesima maturata
Figurativa a costo
Calcolo Costi
Irpef
Calcolo T.S.
Assistenza fiscale
CU oneri
EMens
Fondi previdenza
Codice Ente
Tipo voce ente
Modello Dm10
Codice statistico
Gruppo prima nota

☐ Escludi dal calcolo netto/lordo
☐ Escludi cessione V^ stipendio
☐ Somma su min. INPS ☐ Min. dip.
☐ Ulteriore imponibile irpef
☐ No reddito presunto
☐ No controllo gg. maturazione tfr
☐ Competenze accessorie malattia
☐ Escludi trattenuta sindacale netto
☐ Rateo god. no solidarietà
☐ Voce di retribuzione concordata
☐ Welfare

Competenza Mese attuale

☐ Escludi da modello DL-8688
☐ Esposizione quadro B con sigla M'
Identificato stampe
☐ Per tutti i raggruppamenti

Validita'
Da mese/anno A mese/anno
Abilita Qual./Tipo sogg./Tipo ass.
Web studio ☐ Voce valida su WebStudio

Genera su mensilità Tutte
Annulla dopo conferma Nessuna selezione
☐ Validita' voce sopra 15gg

Tipologia codice

Terziario Confesercenti:

- 900246 – Terziario Confesercenti
- 900247 – Terziario Confesercenti oltre 15 dipendenti

Sott. 1/2 – Accordo integrativo 28/03/2024. L'accordo ha operato degli arrotondamenti degli aumenti retributivi di alcuni centesimi dalla decorrenza 01/04/2023.

Aggiornato il tipo di giorni indicato per il periodo di prova inserendo la scelta "giorni di lavoro effettivi" in luogo di "giorni lavorativi".

Terziario Federdistribuzione:

- [900284 – Terziario Federdistribuzione](#)
- [900285 – Terziario Federdistribuzione oltre 15 dipendenti](#)

Con un comunicato del 28/03/2024 Federdistribuzione ha previsto la corresponsione di un **aumento unilaterale** per i lavoratori del settore. Trattandosi di un importo che non è frutto di un accordo sindacale, ma è un'erogazione unilaterale da parte del datore di lavoro, **non è stato inserito nel contratto standard**. Per gli utenti che hanno necessità di erogare l'aumento previsto dal suddetto comunicato potranno duplicare il contratto standard ed inserire l'importo tra gli elementi della retribuzione, altrimenti potranno inserire l'importo manualmente, direttamente nelle anagrafiche dei dipendenti interessati, folder 5 Contratto 1. Non appena verrà pubblicato un accordo siglato da tutte le parti sindacali si provvederà all'aggiornamento del contratto.

[900289 – Scuole private Federterziario](#)

Con il verbale 12/02/2024 le Parti hanno corretto degli errori materiali nel testo del c.c.n.l. 27 luglio 2023. Con la presente release è stato aggiornato il periodo di preavviso per tutti i livelli per anzianità di servizio di oltre 10 anni.

[90300 – Noleggio autobus con conducente CNA](#)

Accordo 03/04/2024. Rinnovo contrattuale.

Lavanderie Conflavoro pmi:

- [900311 – Lavanderie industria Conflavoro pmi](#)
- [900312 – Lavanderie artigianato Conflavoro pmi](#)

Con l'accordo 8/04/2024 le Parti hanno stabilito modifiche e integrazioni al c.c.n.l. 28 febbraio 2022. Previsti nuovi minimi dal 01/04/2024.

[900349 – Autostrade e trafori - concessionari](#)

Creto nuovo contratto. Per poterlo visualizzare tra i contratti standard è necessario eseguire il comando IMPTAB – Importazione tabelle e voci paga – Contratti, bottone inserimento contratti, digitare invio sul codice 900349 sott. 1, confermare e infine rispondere affermativamente alla richiesta di eseguire il controllo.

[900350 – Studi professionali CIFA](#)

Creto nuovo contratto. Per poterlo visualizzare tra i contratti standard è necessario eseguire il comando IMPTAB – Importazione tabelle e voci paga – Contratti, bottone inserimento contratti, digitare invio sul codice 900350 sott. 1, confermare e infine rispondere affermativamente alla richiesta di eseguire il controllo.

ADEGUAMENTI DATI CONTRATTUALI

900007 – Acconciatura ed estetica

Corretto il periodo di integrazione della maternità c/ditta nel folder malattia/maternità, bottone maternità, indicando 150 giorni in luogo di 999.

Terziario Confcommercio – Confesercenti:

- 900016 - Terziario Confcommercio
- 900017 – Terziario Confcommercio oltre 15 dipendenti
- 900246 – Terziario Confesercenti
- 900247 – Terziario Confesercenti oltre 15 dipendenti

Sott. 1/2 – L'accordo di rinnovo 22/03/2024 ha stabilito che gli aumenti corrisposti a titolo diverso di aumenti di merito e scatti di anzianità, possono essere assorbiti in tutto o in parte, nel caso di aumento tabellare, solo se **l'assorbimento è stato previsto a livello sindacale o espressamente stabilito all'atto della concessione a titolo di acconto o anticipazione su futuri aumenti contrattuali erogati dal 1° gennaio 2022.**

Con la presente release per consentire l'assorbimento di eventuali superminimi solo se erogati successivamente al 01/01/2022 è **stata creata l'apposita tabella elementi 9002 TERZIARIO CONFCOMMERCIO** in cui è stata inserita nel nuovo campo "Periodo inizio assorbimento" la data **01/2022**:

LS-NEW2024 - Paghe2024 - v.24.02.2c00 - PARAMETRI CONTRATTO

Schermo Stampa Funzioni Help

2024

1 Generali 2 Dirigenti 3 Sottoqualifiche 4 Malattia 5 Infortunio 6 Flessibilità 7 Elementi 8 Basi var. 9 Basi azienda

Codice 9002 TERZIARIO CONFCOMMERCIO

Tipo Elemento	Elem. Assorb.	Cons. Aum.	De con.	De tass.	Tipo Elemento	Elem. Assorb.	Cons. Aum.	De con.	De tass.	Tipo Elemento	Elem. Assorb.	Cons. Aum.	De con.	De tass.
E-ERN	<input type="checkbox"/>	<input type="checkbox"/>	<input type="checkbox"/>	<input type="checkbox"/>	H-Regionale 2	<input type="checkbox"/>	<input type="checkbox"/>	<input type="checkbox"/>	<input type="checkbox"/>	u-Ferie	<input type="checkbox"/>	<input type="checkbox"/>	<input type="checkbox"/>	<input type="checkbox"/>
M-Minimo retributivo	<input type="checkbox"/>	<input type="checkbox"/>	<input type="checkbox"/>	<input type="checkbox"/>	W-Provinciale 2	<input type="checkbox"/>	<input type="checkbox"/>	<input type="checkbox"/>	<input type="checkbox"/>	v-Perm. + Ex festività	<input type="checkbox"/>	<input type="checkbox"/>	<input type="checkbox"/>	<input type="checkbox"/>
C-Contingenza	<input type="checkbox"/>	<input type="checkbox"/>	<input type="checkbox"/>	<input type="checkbox"/>	a-Altro/Vaie	<input type="checkbox"/>	<input type="checkbox"/>	<input type="checkbox"/>	<input type="checkbox"/>	z-Scatti congelati	<input type="checkbox"/>	<input type="checkbox"/>	<input type="checkbox"/>	<input type="checkbox"/>
R-EDR	<input type="checkbox"/>	<input type="checkbox"/>	<input type="checkbox"/>	<input type="checkbox"/>	b-Ind. non ass.	<input type="checkbox"/>	<input type="checkbox"/>	<input type="checkbox"/>	<input type="checkbox"/>	@-Regionale 2	<input type="checkbox"/>	<input type="checkbox"/>	<input type="checkbox"/>	<input type="checkbox"/>
I-HVC	<input type="checkbox"/>	<input type="checkbox"/>	<input type="checkbox"/>	<input type="checkbox"/>	c-Ind. di cassa	<input type="checkbox"/>	<input type="checkbox"/>	<input type="checkbox"/>	<input type="checkbox"/>	#-Provinciale 3	<input type="checkbox"/>	<input type="checkbox"/>	<input type="checkbox"/>	<input type="checkbox"/>
T-EET	<input checked="" type="checkbox"/>	<input type="checkbox"/>	<input type="checkbox"/>	<input type="checkbox"/>	d-Ind. di sede	<input type="checkbox"/>	<input type="checkbox"/>	<input type="checkbox"/>	<input type="checkbox"/>					
S-ITS	<input type="checkbox"/>	<input type="checkbox"/>	<input type="checkbox"/>	<input type="checkbox"/>	e-Ind. di mensa	<input type="checkbox"/>	<input type="checkbox"/>	<input type="checkbox"/>	<input type="checkbox"/>					
U-Superminimo	<input type="checkbox"/>	<input type="checkbox"/>	<input type="checkbox"/>	<input type="checkbox"/>	f-Anticipo futuri	<input type="checkbox"/>	<input type="checkbox"/>	<input type="checkbox"/>	<input type="checkbox"/>					
B-Superm. riass.	<input type="checkbox"/>	<input type="checkbox"/>	<input type="checkbox"/>	<input type="checkbox"/>	g-Ind. integrativa	<input type="checkbox"/>	<input type="checkbox"/>	<input type="checkbox"/>	<input type="checkbox"/>					
L-Elem. assorbibile	<input type="checkbox"/>	<input type="checkbox"/>	<input type="checkbox"/>	<input type="checkbox"/>	h-Tredicesima	<input type="checkbox"/>	<input type="checkbox"/>	<input type="checkbox"/>	<input type="checkbox"/>					
Z-Scatti anzianità	<input type="checkbox"/>	<input type="checkbox"/>	<input type="checkbox"/>	<input type="checkbox"/>	i-Ind. disponibilità	<input type="checkbox"/>	<input type="checkbox"/>	<input type="checkbox"/>	<input type="checkbox"/>					
F-Ind. funzione	<input type="checkbox"/>	<input type="checkbox"/>	<input type="checkbox"/>	<input type="checkbox"/>	l-Ind. speciale	<input type="checkbox"/>	<input type="checkbox"/>	<input type="checkbox"/>	<input type="checkbox"/>					
N-III elemento	<input type="checkbox"/>	<input type="checkbox"/>	<input type="checkbox"/>	<input type="checkbox"/>	m-Ind. di mansione	<input type="checkbox"/>	<input type="checkbox"/>	<input type="checkbox"/>	<input type="checkbox"/>					
P-Premio prod.	<input type="checkbox"/>	<input type="checkbox"/>	<input type="checkbox"/>	<input type="checkbox"/>	n-Quattordicesima	<input type="checkbox"/>	<input type="checkbox"/>	<input type="checkbox"/>	<input type="checkbox"/>					
G-Elem. regionale	<input type="checkbox"/>	<input type="checkbox"/>	<input type="checkbox"/>	<input type="checkbox"/>	o-Ind. pos. org.	<input type="checkbox"/>	<input type="checkbox"/>	<input type="checkbox"/>	<input type="checkbox"/>					
D-Ad personam	<input type="checkbox"/>	<input type="checkbox"/>	<input type="checkbox"/>	<input type="checkbox"/>	p-Premio obiettivo	<input type="checkbox"/>	<input type="checkbox"/>	<input type="checkbox"/>	<input type="checkbox"/>					
V-Elem. provinciale	<input type="checkbox"/>	<input type="checkbox"/>	<input type="checkbox"/>	<input type="checkbox"/>	q-Ind. quadri	<input type="checkbox"/>	<input type="checkbox"/>	<input type="checkbox"/>	<input type="checkbox"/>					
O-TEI	<input type="checkbox"/>	<input type="checkbox"/>	<input type="checkbox"/>	<input type="checkbox"/>	r-Ind. rappr.	<input type="checkbox"/>	<input type="checkbox"/>	<input type="checkbox"/>	<input type="checkbox"/>					
A-Aumenti	<input type="checkbox"/>	<input type="checkbox"/>	<input type="checkbox"/>	<input type="checkbox"/>	s-Straord. forfettario	<input type="checkbox"/>	<input type="checkbox"/>	<input type="checkbox"/>	<input type="checkbox"/>					
Q-Una tantum dir.	<input type="checkbox"/>	<input type="checkbox"/>	<input type="checkbox"/>	<input type="checkbox"/>	t-Indennità trasporto	<input type="checkbox"/>	<input type="checkbox"/>	<input type="checkbox"/>	<input type="checkbox"/>					

Periodo inizio assorbimento 01/2022

Elementi pers.

☒ Calcola decontribuzione presunta
☐ No decontribuzione EET su impiegati

Il programma controllerà nella retribuzione storica dei dipendenti, folder Contratto 1, lentina Data, che l'elemento assorbibile sia presente solo dalla data suddetta o che sia stato aumentato rispetto al 12/2021; in quest'ultimo caso l'assorbimento verrà effettuato sulla differenza tra l'importo presente al 12/2021 e quello stabilito dal 01/2022.

N.B. L'utility suddetta, nelle aziende in cui sono presenti i contratti Terziario Confcommercio e Confesercenti in oggetto, **sostituisce esclusivamente il codice 0 GENERALE o 9001 GENERALE NO EDR**; qualora in azienda sia stato inserito un codice tabella elementi personalizzato, quindi diverso da 0 e da 9001, **sarà cura dell'utente** provvedere all'inserimento della nuova tabella 9002 o, in alternativa, modificare la tabella già presente, se utilizzata solo per i contratti indicati, inserendo la data 01/2022 nel campo Periodo inizio assorbimento.

900031 – Metalmeccanica industria

Eliminati nel folder scatti i codici presenti per la gestione degli scatti personalizzati poiché non risultano più previsti dal contratto.

900071 – Lapedei piccola media industria

Sott. 1 – Creata nuova decorrenza contrattuale 01/04/2024 per l'aggiornamento nel folder una tantum, del periodo in forza, utile all'erogazione della seconda tranche di una tantum prevista per il mese di aprile 2024.

900072 – Laterizi piccola media industria

Sott. 1 – Creata nuova decorrenza contrattuale 01/04/2024 per l'aggiornamento nel folder una tantum, del periodo in forza, utile all'erogazione della seconda tranche di una tantum prevista per il mese di aprile 2024.

900088 – Cemento piccola media industria

Sott. 1 – Creata nuova decorrenza contrattuale 01/04/2024 per l'aggiornamento nel folder una tantum, del periodo in forza, utile all'erogazione della seconda tranche di una tantum prevista per il mese di aprile 2024.

900135 – Involucri naturali per salumi

Inseriti gli importi dei minimi retributivi corrispondenti al settore Alimentari. N.B. I nuovi minimi decorrono da 01/12/2023, ma l'accordo prevede che **gli arretrati di dicembre 2023, gennaio, febbraio e marzo 2024 verranno erogati con la retribuzione di aprile 2024** e sono comprensivi di qualsiasi incidenza diretta e indiretta relativa agli istituti contrattuali e di legge. Anche l'incremento aggiuntivo della retribuzione (IAR) decorre dal 01/12/2023. Per recuperare gli importi arretrati sarà necessario utilizzare nel cedolino di aprile la voce di calcolo 881 (9881) DIFF. RETRIBUTIVE MESI indicando P e X in basso a destra nei mesi da recuperare (P per dicembre 2023 e X nei mesi di gennaio – febbraio – marzo).

900173 – Studi professionali

Corretto l'importo del livello 5 per la decorrenza 01/10/2025.

900210 – Servizi postali in appalto

Corrette percentuali di maggiorazione per lavoro supplementare.

900218 – Logistica e magazzini generali

Corretto per la decorrenza retributiva 01/04/2024 l'importo ICE per il livello 1.

900252 – Commercio Anpit Cisl

Sott. 10 – Modificata la descrizione del gruppo apprendistato 1 aggiungendo tra i livelli anche O2a e creati nuovi gruppi apprendistato 6 – 7 – 8 – 9.

HELP DI CAMPO

Con la presente release sono stati inseriti i seguenti help di campo:

- In anagrafica azienda, folder Inail, bottone Soci, campo Inquadramento ISA;
- In anagrafica dipendente, folder 0 Altri dati, campo Area funzionale.

PRECISAZIONI

Rapporto biennale sulla situazione del personale maschile e femminile

Il rapporto biennale sulla situazione del personale maschile e femminile (GEISTAT 9252- Rapporto biennale situazione personale) potrà essere compilato **dal 3 giugno al 15 luglio**. Il Ministero del Lavoro ha infatti comunicato il posticipo, per il 2024, della scadenza ordinariamente fissata al 30 aprile.

Non appena verranno pubblicate le necessarie informazioni, sarà nostra cura comunicare attraverso note di release, le eventuali variazioni eseguite nel programma, relativamente alla statistica in argomento.

REVISIONE PROGRAMMI

Assegno di solidarietà. Messaggio INPS 1217 del 22.03.2024

Il messaggio in oggetto prevede che a decorrere dal periodo di competenza aprile 2024 il codice evento "ASR", il relativo codice conguaglio "L002" ed il codice per il versamento del contributo addizionale "A102" non devono essere più utilizzati per gli eventi contraddistinti dal codice causale "contratto di solidarietà". Dalla medesima decorrenza deve essere utilizzato esclusivamente il codice "AOR" già utilizzato per gli eventi tutelati dall'assegno di integrazione salariale.

Pertanto per esporre l'importo conguagliato deve essere utilizzato il codice già in uso "L001" e per il versamento del contributo addizionale il codice causale già in uso "A101"

Per eventuali rettifiche UniEmens relative a periodi antecedenti ad aprile 2024 rimangono operativi i codici in vigore fino a marzo 2024.

Le indicazioni fornite dal messaggio in trattazione NON si applicano al Fondo di solidarietà bilaterale per le attività professionali e per quello del settore dei servizi ambientali, per i quali rimangono vigenti le istruzioni fornite con le circolari INPS N.29 e N. 37 del 2022.

In **GisPaghe**, gli eventi riconducibili alla competenza di aprile, relativi all'assegno di solidarietà, verranno automaticamente esposti con il codice causale AOR ed i codici conguaglio L001 e A101.

RELEASE01 - Paghe2024 - v.24.02.2c00 - GESTIONE PREDOMANDE C.I.G.

Schermo Stampa Funzioni

Codice azienda 4442
Numero domanda 3

1 Parametri 2 Dipendenti

Parametri

Data richiesta 01/04/2024
Dalla data 01/04/2024
Alla data 30/04/2024 Continuatione CIG iniziata il

Tipo CIG Assegno di solidarietà
☒ Nuovo assegno integ. salariale
☒ Zeroscore
☐ Erogata da INPS/ENTE
☐ Applica tratt. sindacale
☐ Inps eroga Assegni Nucleo Fam.

☐ Maggiorazione CIG 10%
☐ Eventi atmosferici magg. 20%
☐ Gestione formazione in CIG
☐ Non rotazione dei dipendenti
☐ Ordinaria trasf. da Straord.

% rid. orario
Applica magg. Applica maggiorazione Ob. CEE 1 e 2
Tipo dipendente Tutti le tipologie
Fondo Int. Sal. 7 Fondo di Integrazione Salariale +5
Protocollo CISQA

Calendario

☐ < Libero

Giorno	Ore	Di cui formaz.
Lunedì		
Martedì		
Mercoledì		
Giovedì		
Venerdì		
Sabato		
Domenica		
TOTALE		

Anticipi Ratei
☐ CIG ☐ Ratei
☐ Non riproporzionare

Altri dati

Ferie/Perm. solid. Non accantonare ferie solid.
Accantona TFR ☒
Proroga

Cantiere
Proroga Cigs Nessuna selezione

Altri

Messaggio INPS n.1167 del 19.03.2024. Obblighi contributivi società cooperative

Alla luce del quadro normativo richiamato nella premessa del messaggio INPS in oggetto, anche le cooperative in argomento sono tenute al versamento dei contributi di finanziamento del FIS e della CIGS, a decorrere dal periodo di competenza gennaio 2024. Pertanto, poiché tenute al pagamento dei suddetti contributi, nel periodo oggetto di recupero (gennaio-marzo 2024) è necessario recuperare, perché non dovuto, il contributo CIGO. Di seguito si illustrano le modalità operative del recupero.

Ai fini del versamento e del recupero:

- del contributo **FIS** (0,50% o 0,80%) e del contributo **CIGS** (0,90%) per i lavoratori soci
- del contributo **FIS** (0,50% o 0,80%) e del recupero della contribuzione **CIGO** (1,70% o 2%) per i lavoratori non soci
- relativo alle mensilità di competenza **da gennaio 2024 a marzo 2024**.

i datori di lavoro devono valorizzare all'interno di <DenunciaIndividuale>, <DatiRetributivi>, <InfoAggcausaliContrib>, i seguenti elementi:

nell'elemento <CodiceCausale> deve essere inserito il valore:

- “**M032**”, già in uso, avente il significato di “**Versamento contributo CIGS**”;
- “**M039**”, di nuova istituzione, avente il significato di “**Versamento contributo FIS aziende fino a 5 dipend.**”;
- “**M052**”, di nuova istituzione, avente il significato di “**Versamento contributo FIS aziende più 5 dipendenti**”;
- “**L121**”, di nuova istituzione, avente il significato di “**Recupero contribuzione CIGO**”;

- nell'elemento <IdentMotivoUtilizzoCausale>

- deve essere inserito per il codice già in uso “**M032**”, l'importo della retribuzione imponibile corrisposta nel mese di riferimento
- mentre per i codici di nuova istituzione “**M039**”, “**M052**”, “**L121**” il valore “N”;

nell'elemento <AnnoMeseRif> deve essere indicato l’“AnnoMese gennaio, febbraio e marzo 2024”;

nell'elemento <BaseRif> deve essere inserito,

- per i codici di nuova istituzione “**M039**”, “**M052**”, “**L121**”, l'importo della retribuzione imponibile corrisposta nel mese di riferimento;

nell'elemento <ImportoAnnoMeseRif> deve essere indicato l'importo del contributo da versare o recuperare relativo al singolo mese.

Si sottolinea che la valorizzazione dell'elemento <AnnoMeseRif> con riferimento ai mesi da gennaio 2024 a marzo 2024, può essere effettuata **esclusivamente nei flussi Uniemens di competenza di aprile 2024, maggio 2024 e giugno 2024**.

- Programma di utilità UT042024

Il **programma di utilità - UT042024 – Utility dipendenti COOP 602** (scelta 1), può essere eseguito come nell'esempio successivo e cioè da azienda ad azienda, poiché in automatico estrapolerà e proporrà i dipendenti (soci e non soci) e gli apprendisti, ai quali sono agganciate le tabelle contributive dei settori contributivi per i quali è necessario procedere ai recuperi in trattazione.

RELEASE01 - Paghe2024 - v.24.02.2c00 -

Schermo Stampe Funzioni

2024

Data di stampa **17/04/2024**

Utility dipendenti COOP 602

Utility elementi riassorb.CCNL commercio

Richieste standard

Anno **2024**

Da Azienda **Dalla prima**

Filiale

Dipendente

Ad Azienda **All' ultima**

Filiale

Dipendente

Selezione 1

Richieste stampa

Parametri Ordinamento

Informazione

Sono presenti delle RICHIESTE.
Vuoi continuare con l'elaborazione ?

Sì **No**

L'utilità non esegue il controllo del numero dei dipendenti nei mesi oggetto di recupero, pertanto sarà a cura dell'utente il controllo di tale numero al fine di applicare la restituzione del FIS con il codice M039, ovvero M052.

RELEASE01 - Paghe2024 - v.24.02.2c00 - VISUALIZZA SEGNALAZIONI ERRORI

Schermo Stampe Funzioni

	Azienda	Sede	Matricola	Anno	Mens.	Mese	Descrizione
▶	424	1	37				Recupero Fis e restituzione
							Cigo da effettuare!
	1860		1				Recupero Cigs da effettuare!
	1860		2				Recupero Cigs da effettuare!
	1860		3				Recupero Cigs da effettuare!
	1860		5				Recupero Cigs da effettuare!
	1860		6				Recupero Cigs da effettuare!
	1860		9				Recupero Cigs da effettuare!
	1860		10				Recupero Cigs da effettuare!
	1860		11				Recupero Cigs da effettuare!
	1860		12				Recupero Cigs da effettuare!
	1860		13				Recupero Cigs da effettuare!
	1860		15				Recupero Cigs da effettuare!
	1860		45				Recupero Cigs da effettuare!
	5959		1				Recupero Cigs da effettuare!
	5959		37				Recupero Cigs da effettuare!
	5959		40				Recupero Cigs da effettuare!
	5959		72				Recupero Cigs da effettuare!
	5959		216				Recupero Cigs da effettuare!

Con la presente release inoltre oltre ad essere stati creati i codici di nuova istituzione (M039, M052 e L121) è stata effettuata anche la seguente implementazione, sia nei codici predetti, sia nel codice M032, già in uso.

Nella tabella relativa alle “Siglie DM10” è stato implementato il bottone “InfoAggcausaliContrib” nel quale sono state inserite le informazioni utili alla compilazione dell’omonimo tag nel file UniEmens.

RELEASE01 - Paghe2024 - v.24.02.2c00 - INPS: CODICI

Schermo Stampe Funzioni

7 Tipo contribuzione | 8 Tipo lavoratore | 9 Codici eventi | 0 Fondi integrazione sal. | A Cod. conv. enti bila.

1 Sedi INPS | 2 Codici contratti | 3 Siglie DM10 | 4 CSC | 5 Codici autorizzazione | 6 Tipo rapporto

Codice sigla: **M039**

Descrizione sigla: **Versamento contributo FIS aziende fino 5 dipendenti**

RELEASE01 - Paghe2024 - v.24.02.2c00 - INPS: SIGLE DM10 - DATI INFOAGGCAUCO...

Schermo Stampe Funzioni

Gestisci automatismo: ☒

Sigla Uniemens:

Ident. motivo utilizzo:

Base Rif:

Importo Rif:

InfoAggcausaliContrib

recupero fondo Tesoreria

Lo strumento da utilizzare per completare correttamente sia le operazioni di conguaglio sia la compilazione del file, nel tag predetto è la gestione di due tipologie di **voci di calcolo** da implementare direttamente nello sviluppo del cedolino

Sia la creazione della voce sia l'implementazione nel cedolino sono a cura dell'utente.

- Esempi di voce di calcolo

Per versare il contributo CIGS e FIS occorre una voce figurativa per il c/azienda e una voce di trattenuta per il c/dipendente. Per il recupero della CIGO è sufficiente la voce figurativa per il c/azienda.

Di seguito esempi di creazione di voci c/azienda e c/dipendente:

Screenshot 1: Parametri

Gruppo: **GENERALE** Codice: **4521** **Modificato**

Descrizione voce: **FIGURATIVA C/AZIENDA** ☐ Esponi su cedolino **Completa**

Descrizione in stampa: **FIGURATIVA C/AZIENDA** Priorità in stampa:

Tipologia voce: **F** **Figurativa** Calcolo: Contributi sociali c/azienda (+ M032-Versamento contributo CIGS)

Tipo input: **0** **Base automatica con importo ca**

Quantità: Tipo quantità: ☐ Part-time

Q.tà automatica:

Base di calcolo: **C** **Calcolata**

Tipo Base: **I** **Imponibili** ☐ Part-time

Base automatica: **IMC** **Imponibile c/sociale mesi**

Elementi: Importo:

Maggiorazione: **0.600** ☐ ☐ Somma maggiorazione media turni

Divisione: Coefficiente: Q.tà:

Moltiplicazione: Q.tà:

Coefficiente

Voce collegata **4522**

Contributi: Irpef: Malattia:

Inail: Tfr: C/Edile:

Imp. contr. ☐ Fondi prev.

Memo:

Mesi: ☐ Attiva parametri per dipendenti orari **Calco. pers.**

Screenshot 2: Codici

Gruppo: **GENERALE** Codice: **4521** **Modificato**

Descrizione voce: **FIGURATIVA C/AZIENDA**

Codice calcolo: **C** **214** **Contributi sociali c/azienda (+)**

Ratei:

Figurativa a costo:

Calcolo Costi:

Irpef:

Calcolo T.S.:

Assistenza fiscale:

CU oneri:

EMens:

Fondi previdenza:

Codice Ente:

Tipo voce ente:

Modello Dm10: **M032** **Versamento contributo CIGS**

Codice statistico:

Gruppo prima nota:

☐ Escludi dal calcolo netto/fondo

☐ Escludi cessione V° stipendio

☐ Somma su min. INPS ☐ Min. dip.

☐ Ulteriore imponibile irpef

☐ No reddito presunto

☐ No controllo gg. maturazione tfr

☐ Competenze accessorie malattia

☐ Escludi trattenuta sindacale netto

☐ Rateo god. no solidarietà

☐ Voce di retribuzione concordata

☐ Welfare

Competenza: **Mese attuale**

☐ Escludi da modello DL-8688

☐ Esposizione quadro B con sigla M

Identificato stampa:

☐ Per tutti i raggruppamenti

Validità

Da mese/anno: A mese/anno:

Genera su mensilità: **Tutte**

Abilita Qual./Tipo sogg./Tipo ass.:

Annulla dopo conferma: **Nessuna selezione**

Web studio: ☐ Voce valida su WebStudio ☐ Validità voce sopra 15gg

Il codice della voce relativa alla trattenuta dipendente può essere inserito nel campo "Voce collegata"

RELEASE01 - Paghe2024 - v.24.02.2c00 - GESTIONE ANAGRAFICA VOCI			
Schermo Stampe Funzioni			
Gruppo GENERALE		Codice 4522 Modificato	
1 Parametri 2 Parametri orari 3 Codici 4 Formule 5 Formule orari 6 Note 7 Descrizioni in lingua			
Descrizione voce TRATTENUTA C/DIPENDENTE		<input checked="" type="checkbox"/> Esporsi su cedolino Completa 	
Descrizione in stampa TRATTENUTA C/DIPENDENTE		Priorita' in stampa 	
Tipologia voce T <small>#</small> Trattenuta Tipo input O <small>#</small> Base automatica con importo ca		Calcolo: Contributi sociali c/dipendente M032-Versamento contributo CIGS	
Quantità <small>#</small> Tipo quantità <small>#</small> Q.tà automatica <small>#</small> <input type="checkbox"/> Part-time			
Base di calcolo C <small>#</small> Calcolata Tipo Base I <small>#</small> Imponibili <input type="checkbox"/> Part-time Base automatica IMC <small>#</small> Imponibile c/sociale mesi			
Elementi 🔍 Maggiorazione 0.300 <small>#</small> Importo 			
<input type="checkbox"/> Somma maggiorazione media turni			
Divisione <small>#</small> Coefficiente <small>#</small> Q.tà Moltiplicazione <small>#</small> Coefficiente <small>#</small> Q.tà Voce collegata 		Contributi Irpef 100.00 Malattia Inail Tfr C/Etile Imp. contr. <input type="checkbox"/> Fondi prev. Memo 🔍 Mesi Calc. pers.	
Attiva parametri per dipendenti orari			

5000=Invariato<5000 in testa >5000 in fondo

Attiva parametri per dipendenti orari

RECEI01 - Paghe2024 - v.24.02.2c00 - GESTIONE ANAGRAFICA VOCEI

Schermo Stampe Funzioni

Gruppo **GENERALE** Codice **4522** **Modificato**

1 Parametri **2 Parametri orari** **3 Codici** **4 Formule** **5 Formule orari** **6 Note** **7 Descrizioni in lingua**

Descrizione voce

TRATTENUTA c/dipendente		
Codice calcolo	<input type="text"/> 14	<input type="checkbox"/> Escludi dal calcolo netto/lordo
Ratei	<input type="text"/>	<input type="checkbox"/> Escludi cessione V° stipendio
Figurativa a costo	<input type="text"/>	<input type="checkbox"/> Somma su min. INPS <input type="text"/> Min. dp.
Calcolo Costi	<input type="text"/>	<input type="checkbox"/> Ulteriore imponibile irpef
Irpef	<input type="text"/>	<input type="checkbox"/> No reddito presunto
Calcolo T.S.	<input type="text"/>	<input type="checkbox"/> No controllo ga maturazione titr
Assistenza fiscale	<input type="text"/>	<input type="checkbox"/> Competenze accessorie malattia
CU oneri	<input type="text"/>	<input type="checkbox"/> Escludi trattenuta sindacale netto
EMens	<input type="text"/>	<input type="checkbox"/> Rateo god. no solidarieta'
Fondi previdenza	<input type="text"/>	<input type="checkbox"/> Voce di retribuzione concordata
Codice Ente	<input type="text"/>	<input type="checkbox"/> Welfare
Tipo voce ente	<input type="text"/>	Competenza <input type="text"/> Mese attuale
Modello Dm10	<input type="text"/> M032	<input type="checkbox"/> Escludi da modello DL-8698
Codice statistico	<input type="text"/>	<input type="checkbox"/> Esposizione quadro B con sigla'M'
Gruppo prima nota	<input type="text"/>	Identificato stampe <input type="text"/>
		<input type="checkbox"/> Per tutti i raggruppamenti

Versamento contributo CIGS

Valida A mese/anno

Da mese/anno Genera su mensilità **Tutte**

Abilita Qual/ Tipo sogg./Tipo ass. Annulla dopo conferma **Nessuna selezione**

Web studio Voce valida su WebStudio **Valida' voce sopra T5gg**

Tipologia codice

N. B. Le voci di cui si è dato esempio sono relative al codice M032, quindi qualora il recupero dovesse riguardare un'altra tipologia di contributo e quindi un altro codice, le voci dovranno essere create, seguendo la medesima struttura di quella esposta nell' esempio, ma cambiando il codice presente nel campo DM10 del Folder 3-Codici della voce.

La voce per sanare il contributo CIGO con il codice conguaglio L121, a differenza delle altre, essendo un contributo a credito per l'azienda, deve essere creata nel seguente modo:

Scheda

RELEASE01 - Paghe2024 - v.24.02.zc00 - GESTIONE ANAGRAFICA VOCI

Schermo Stampe Funzioni

[Icone di navigazione]

Anno: **2024**

Gruppo [] **GENERALE** Codice **4526** Modificato

1 Parametri | 2 Parametri orari | 3 Codici | 4 Formule | 5 Formule orari | 6 Note | 7 Descrizioni in lingua

Descrizione voce **FIGURATIVA C/AZIENDA CIGO L121**

Codice calcolo	215	Contributi sociali c/azienda (-)	<input type="checkbox"/> Escludi dal calcolo netto/lordo
Ratei			<input type="checkbox"/> Escludi cessione V ^e stipendio
Figurativa a costo			<input type="checkbox"/> Somma su min. INPS Min. dip.
Calcolo Costi			<input type="checkbox"/> Ulteriore imponibile irpef
Irpef			<input type="checkbox"/> No reddito presunto
Calcolo T.S.			<input type="checkbox"/> No controllo gg. maturazione tfr
Assistenza fiscale			<input type="checkbox"/> Competenze accessorie malattia
CU oneri			<input type="checkbox"/> Escludi trattenuta sindacale netto
EMens			<input type="checkbox"/> Rateo god. no solidarietà'
Fondi previdenza			<input type="checkbox"/> Voce di retribuzione concordata
Codice Ente			<input type="checkbox"/> Welfare
Tipo voce ente			Competenza Mese attuale
Modello Dm10	L121	Recupero contribuzione CIGO	<input type="checkbox"/> Escludi da modello DL-8688
Codice statistico			<input type="checkbox"/> Esposizione quadro B con sigla'M'
Gruppo prima nota			Identificatore stampe []
			<input type="checkbox"/> Per tutti i raggruppamenti

Validita'
Da mese/anno [] A mese/anno [] Genera su mensilita' Tutte
Abilita Qual./Tipo sogg./Tipo ass. Annulla dopo conferma Nessuna selezione
Web studio ☐ Voce valida su WebStudio Validita' voce sopra 15gg

Tipologia codice

Ponendo in essere l’esempio con la prima voce 4521 (il cui esempio di creazione è a pag. 22 del presente documento) nel momento in cui si procede all’inserimento della voce nello sviluppo del cedolino, il programma propone il primo mese oggetto di recupero.

1 Scadenze

2 Eventi

3 Ratei

4 Presenze

5 Sviluppo

6 Totali

7 Contributi

8 Fiscali

9 Costi

Lavorabili

Ore

Giorni

INPS

Ore

Giorni

Minimale

gg ANF

Sett

INAIL

Ore

Giorni

Lavorati

Ore

Giorni

Ratei

Ferie

Permessi

Rol

Ex Fest.

13esima

14esima

Premio 1

Premio 2

Premio 3

Premio 4

B. ore

Flessibilità

Voce

Descrizione

Q.ta'

Magg.

Base

Competenze

Trattenute

Statistiche

1 RETRIBUZIONE ORDINARIA (Autom.)

173,00

14,53642

2.514,80

50 ACCANTONAMENTO T.F.R. (Autom.)

173,00

14,53642

2.514,80

1310 RETRIBUZIONE TEORICA (E mens)

173,00

14,53642

2.514,80

Voce

4521

FIGURATIVA C/AZIENDA

Quantità

Base

2439,00000

Importo

14,63

InfoAggCasualContrib

AnnoMese Rif

01/2024

IdentMotivoUtilizzo

Conferma

Varia

Note

Annulla

Nel momento in cui l’utente procederà alla CONFERMA di inserimento il programma proporrà a cascata la medesima voce per i mesi di febbraio e marzo e la voce del dipendente collegata, sempre con riferimento alle tre mensilità da recuperare.

1 Scadenze

2 Eventi

3 Ratei

4 Presenze

5 Sviluppo

6 Totali

7 Contributi

8 Fiscali

9 Costi

Lavorabili

Ore

Giorni

INPS

Ore

Giorni

Minimale

gg ANF

Sett

INAIL

Ore

Giorni

Lavorati

Ore

Giorni

Ratei

Ferie

Permessi

Rol

Ex Fest.

13esima

14esima

Premio 1

Premio 2

Premio 3

Premio 4

B. ore

Flessibilità

Voce

Descrizione

Q.ta'

Magg.

Base

Competenze

Trattenute

Statistiche

1 RETRIBUZIONE ORDINARIA (Autom.)

173,00

14,53642

2.514,80

50 ACCANTONAMENTO T.F.R. (Autom.)

173,00

14,53642

2.514,80

1310 RETRIBUZIONE TEORICA (E mens)

173,00

14,53642

2.514,80

4521 FIGURATIVA C/AZIENDA

0,60

2.439,00000

14,63

4521 FIGURATIVA C/AZIENDA

0,60

2.540,00000

15,24

4521 FIGURATIVA C/AZIENDA

0,60

2.530,00000

15,18

4522 FIGURATIVA C/DIPENDENTE

0,30

2.439,00000

7,32

4522 FIGURATIVA C/DIPENDENTE

0,30

2.540,00000

7,62

4522 FIGURATIVA C/DIPENDENTE

0,30

2.530,00000

7,59

Voce

Quantità

Base

Importo

Conferma

Inserisci

Varia

Testata

Voci

Annulla

Manuale

Automatico

Controllo

Altre Info

In Guemens il programma implementa automaticamente l'elemento <IngoAggCausaliContrib> accorpando per ciascun mese l'importo delle due voci (azienda e dipendente).

Mese/Anno: Aprile 2024
Codice azienda: 954
LISTA DENUNCE INDIVIDUALI
Denuncia standard: 1 Automatica

Cognome: [REDACTED]
Nome: [REDACTED]
Codice fisc: [REDACTED]
Qualifica 1: 2-Impiegato
Qualifica 2: Full time
Qualifica 3: I-Tempo indeterminato
Tipo contribuzione: [REDACTED]

☐ Elimina UniEmens
Tipo regolanzazione: <Non specificato>
Estremi: [REDACTED]
Tipo apprendistato: <Non specificato>

Tipo	Numero	Descrizione	Mese
Incentivo	1	Periodo: 2024 - 01	Mese attuale
Incentivo	2	Periodo: 2024 - 02	Mese attuale
Incentivo	3	Periodo: 2024 - 03	Mese attuale
Esonero contributivo 0,80	4	Periodo: 2024 - 04	Mese attuale

Causale: M032 | Versamento contributo CIGS anno 2022
Identificativo: 2439
Anno riferimento: 2024
Mese riferimento: 1
Importo: 21.95

Circolare INPS n. 50 del 25.03.2024. Applicazione del massimale annuo per i lav. sport. subordinati

Con la riforma dello Sport, fra le altre cose, per i lavoratori sportivi subordinati, iscritti al Fondo Pensione dei Lavoratori Sportivi, a prescindere dalla qualifica professionale e dal settore di attività (professionistico o dilettantistico), sono state introdotte, rispettivamente, le seguenti tutele e, al contempo, è stata determinata la misura della relativa contribuzione a carico dei datori di lavoro (Circolare Inps n.88 del 31/10/2023 che ha comportato un recupero contributivo da Luglio – vedere note Gis-Paghe 23.05.2c00 del 20/11/2023) :

- tutele in materia di assicurazione economica di **malattia (0,46%)**
- di assicurazione economica di maternità **(2,22%)**
- tutele relative agli assegni per il nucleo familiare **(CUAF 0,68)**
- tutele previste dalla Nuova prestazione di assicurazione sociale per l'impiego **(NASpl 1,61%)**

Da luglio 2023 con la Circolare Inps n.21 del 25/01/2024 tali soggetti, **anche con riferimento a tali contribuzioni** sono soggetti all'applicazione del **massimale annuo** della base contributiva.

La circolare in trattazione inoltre specifica che resta fermo per contro, l'obbligo del versamento in capo al datore di lavoro **ANCHE con riferimento alla quota eccedente il massimale contributivo**:

- della contribuzione di finanziamento del **Fondo di garanzia (0,20 per cento)** nelle ipotesi in cui il lavoratore sportivo maturi il TFR ai sensi dell'articolo 2120 del codice civile;
- della contribuzione di finanziamento **del Fondo di integrazione salariale (FIS)** (0,50 per cento fino a 5 dipendenti; 0,80 più di 5 dipendenti)

Si precisa, infine, che per quanto riguarda i lavoratori sportivi assunti con contratto di apprendistato, in quanto iscritti al Fondo pensioni lavoratori dipendenti e non al Fondo Pensione dei Lavoratori Sportivi, la disposizione di cui all'ultimo periodo dell'articolo 33, comma 2, del decreto legislativo n. 36/2021, introdotta dall'articolo 16, comma 3-bis, del decreto-legge n. 145/2023, non trova applicazione. In pratica per i dipendenti apprendisti **NON trova applicazione il massimale annuo** della base contributiva, relativamente alle minori

Regolarizzazione dei periodi pregressi

Per l'eventuale recupero dei contributi di malattia, di maternità, del contributo ex CUAF e del contributo NASpI relativi alle quote di retribuzione eccedente il massimale retributivo giornaliero o annuo, versati **per i mesi di competenza da luglio 2023 a ottobre 2023**,

i datori di lavoro devono operare con un flusso di regolarizzazione

sui periodi in cui sono stati esposti i codici "M048" (utilizzato per il "Versamento arretrati quota contribuzione IVS e contribuzioni minori - Sportivo settore dilettantistico") o "M050" (utilizzato per il "Versamento arretrati quota contribuzioni minori - Sportivo"),

esponendo nella sezione <InfoAggCausaliContrib> gli imponibili non eccedenti il massimale e i relativi importi.

A seguito di tale operazione, verranno restituite dall'Istituto le somme relative alle contribuzioni "minori" **versate ivi compresa la contribuzione relativa al Fondo di integrazione salariale.**

Pertanto, qualora il dipendente sportivo abbia superato il massimale contributivo annuo di 113.520 euro, l'INPS chiede di fare dei flussi regolarizzativi sui periodi in cui sono stati esposti i codici (M048 E M050 - luglio agosto settembre e ottobre) dove l'utente dovrà

- 1- modificare elemento "Base di riferimento" inserendo il massimale (113.520)
- 2- modificare il campo "Importo" inserendo l'importo corrispondente alle contribuzioni minori (compreso il FIS), calcolate sul massimale.
- 3- modificare il totale a debito nella denuncia aziendale, al fine di generare la squadratura rispetto alla denuncia originale.

The screenshot shows the 'InfoAggCausaliContrib' section of the GIS PAGHE software. The form is titled 'Regolarizzazione dei periodi pregressi'. It contains the following fields:

- Causale:** M050 (Versamento arretrati ctr.minori sport.)
- Identificativo:** N
- Anno riferimento:** 2023
- Mese riferimento:** 7
- Base di riferimento:** 116.141,00
- Importo:** 6.527,12

The 'Tipologia Causali' is set to 'Recuperi/Vers. Contributi'. The 'Tipo contribuzione' is set to 'L1' (Sportivi prof.L.91/1981 soggetti solo 0,20% F.Garanzia). The 'Tipo apprendistato' is set to 'Non specificato'.

Poiché l'INPS nella circolare 50 ribadisce questo:

A seguito di tale operazione, verranno restituite le somme relative alle contribuzioni "minori" versate ivi compresa la contribuzione relativa al Fondo di integrazione salariale.

IVI compresa, significa che restituiscono anche il FIS, anche se questo contributo va pagato anche sull'eccedenza massimale.

Per il versamento della contribuzione dovuta al Fondo di integrazione salariale (0,50 per cento – 0,80 per cento) per i mesi di competenza da luglio 2023 a marzo 2024.

relativi all'imponibile eccedente il massimale, i datori di lavoro interessati devono valorizzare all'interno di <DenunciaIndividuale>, <DatiRetributivi>, elemento <InfoAggcausaliContrib> i seguenti elementi:

nell'elemento <CodiceCausale> deve essere inserito

- il nuovo valore "M052", avente il significato di "Versamento contributo FIS aziende più 5 dipendenti"
- il valore "M039" avente il significato di "Versamento contributo FIS aziende fino a 5 dipendenti";

nell'elemento <IdentMotivoUtilizzoCausale> deve essere inserito il valore "N";

nell'elemento <AnnoMeseRif> deve essere indicato l'AnnoMese di riferimento del versamento;

nell'elemento <BaseRif> deve essere inserito l'importo della retribuzione imponibile eccedente il massimale nel mese;

nell'elemento <ImportoAnnoMeseRif> deve essere indicato l'importo del versamento pari alla percentuale della contribuzione dovuta al Fondo di integrazione salariale dell'importo esposto in <BaseRif>.

Per l'eventuale recupero dei contributi di malattia, di maternità, del contributo ex CUAF e del contributo NASpl relativi alle quote di retribuzione eccedente il massimale retributivo giornaliero o annuo, per i periodi di competenza successivi a **novembre 2023**, i relativi importi versati e non dovuti devono essere restituiti **tramite emissione di nota di rettifica**.

Per la valorizzazione dei codici "M052" e "M039" nella circolare 50 in argomento, l'INPS aveva stabilito un termine ultimo che era la denuncia di competenza del mese successivo a quello di pubblicazione della presente Circolare. **Attraverso il canale AssoSw l'Istituto ha comunicato che i mesi sui quali è possibile effettuare il recupero del Fis sono estesi, diversamente dalla circolare, ad aprile maggio e giugno.**

In **GisPaghe** per versare il contributo FIS dovuto è necessario creare voci di calcolo come da esempi precedenti, ma poiché l'imponibile sul quale ricalcolare e versare il contributo è l'imponibile eccedenza massimale, nel campo base automatica della voce è necessario indicare IMS.

Esempio di voci con codice M052, per il versamento FIS rispetto alla regolarizzazione circolare INPS 50 in argomento:

The screenshot shows the 'GESTIONE ANAGRAFICA VOCI' window in the GIS PAGHE software. The window is titled 'RELEASE01 - Paghe2024 - v.24.02.2c00 - GESTIONE ANAGRAFICA VOCI'. It contains several tabs: '1 Parametri', '2 Parametri orari', '3 Codici', '4 Formule', '5 Formule orari', '6 Note', and '7 Descrizioni in lingua'. The '1 Parametri' tab is active, showing fields for 'Gruppo', 'Codice' (4555), 'Descrizione voce' (FIGURATIVA C/AZIENDA M052), 'Descrizione in stampa' (FIGURATIVA C/AZIENDA M052), 'Tipologia voce' (F), 'Tipo input' (0), 'Quantità', 'Tipo quantità', 'Q.tà automatica', 'Base di calcolo' (C), 'Tipo Base' (I), 'Base automatica' (IMS), 'Elementi', 'Maggiorazione' (0,530), 'Divisione', 'Coefficiente', 'Moltiplicazione', 'Coefficiente', 'Voce collegata' (4556), 'Contributi', 'Inail', 'Irfef', 'Malattia', 'Tfr', 'C/Edile', 'Imp. contr.', 'Fondi prev.', 'Memo', and 'Mesi'. The 'Mesi' field is highlighted with 'X' for January, February, and March 2024, and 'P' for the rest of the year 2023.

The 'Mesi' field is highlighted with 'X' for January, February, and March 2024, and 'P' for the rest of the year 2023. The 'Mesi' field is highlighted with 'X' for January, February, and March 2024, and 'P' for the rest of the year 2023.

Nella stringa denominata "Mesi" le "X" corrispondono ai mesi di gennaio febbraio e marzo 2024, mentre le "P" corrispondono ai mesi da luglio a dicembre 2023.

RELEASED - Paghe2024 - v.24.02.zc00 - GESTIONE ANAGRAFICA VOCI

Schermo Stampe Funzioni

2024

Gruppo Codice **4556** **Modificato**

1 Parametri 2 Parametri orari 3 Codici 4 **Formule** 5 Formule orari 5 Note 7 Descrizioni in lingua

Descrizione voce

TRATTENUTA C/ DIPEN M052

Codice calcolo **14**

Ratei

Figurativa a costo

Calcolo Costi

Irpef

Calcolo T.S.

Assistenza fiscale

CU oneri

EMens

Fondi previdenza

Codice Ente

Tipo voce ente

Modello Dm10 **M052**

Codice statistico

Gruppo prima nota

Contributi sociali C/dipendente (+)

☐ Esclusi dal calcolo netto/lordo

☐ Esclusi cessione V° stipendio

☐ Somma su min. INPS ☐ Min. dp.

☐ Ulteriore imponibile irpef

☐ No reddito presunto

☐ No controllo gg. maturazione tfr

☐ Competenze accessorie malattia

☐ Esclusi trattenuta sindacale netto

☐ Rateo god. no solidarieta'

☐ Voce di retribuzione concordata

☐ Welfare

Competenza **Mese attuale**

☐ Esclusi da modello DL-8698

☐ Esposizione quadro B con sigla'M'

Identificato stampo

☐ Per tutti i raggruppamenti

Versamento contributo FIS aziende p

Validita'

Da mese/anno A mese/anno

Genera su mensilita' **Tutte**

Abilita Qual./Tipo sogg./Tipo ass.

Annulla dopo conferma **Nessuna selezione**

Web studio ☐ Voce valida su WebStudio ☐ Validita' voce sopra 15gg

Tipologia codice

Circolare INPS n. 56 del 08.04.2024. Indennità di discontinuità

Con la **circolare n. 2/2024**, l'Istituto ha fornito le istruzioni amministrative relative alla indennità di discontinuità. Con la presente circolare si illustra il regime contributivo introdotto **a decorrere dal 1° gennaio 2024** con il decreto legislativo n. 175/2023 e si forniscono chiarimenti circa la cessazione dell'obbligo di versamento del contributo di finanziamento per l'ALAS.

Ai fini del finanziamento della indennità di discontinuità, l'articolo 7, comma 1, del decreto legislativo n. 175/2023 ha previsto, **a decorrere dal 1° gennaio 2024**, con riferimento ai lavoratori di cui al citato articolo 1 del medesimo decreto legislativo

- un **contributo a carico del datore di lavoro** o committente con aliquota pari **all'1 per cento** dell'imponibile contributivo che confluisce presso la Gestione prestazioni temporanee ai lavoratori dipendenti, di cui all'articolo 24 della legge 9 marzo 1989, n. 88.

Lavoratori subordinati a tempo determinato **non tenuti al versamento del contributo IDIS:**

Lavoratori con contratto a tempo determinato, diverso dal contratto intermittente, contraddistinti dai seguenti codici qualifica: "154", "211", "212", "215", "216", "217", "218", "219", "235", "236", "237", "238", "791", "772", "773", "774", "795", "776", "797", e per i quali sono stati istituiti i seguenti nuovi codici Tipo lavoratore:

- **"SB"** avente il significato di "Lavoratori spettacolo iscritti a forme pensionistiche obbligatorie dopo il 31.12.1995 per i quali NON è dovuto il contributo di discontinuità ex D.lgs 175/2023";
- **"SG"** avente il significato di "Lavoratori spettacolo iscritti a forme pensionistiche obbligatorie al 31.12.1995 per i quali NON è dovuto il contributo di discontinuità ex D.lgs 175/2023".

- Con la medesima disposizione è stato previsto altresì un **contributo di solidarietà** - confluyente presso la suddetta Gestione - **a carico dei lavoratori** iscritti al Fondo Pensione Lavoratori dello Spettacolo (FPLS), **pari allo 0,50** per cento della retribuzione o dei compensi **eccedenti il massimale contributivo** previsto per gli iscritti al Fondo medesimo e stabilito annualmente ai sensi dell'articolo 2, comma 18, della legge 8 agosto 1995, n. 335.

Tale contribuzione, pertanto, si aggiunge al contributo di solidarietà già previsto ai fini dell'assicurazione per l'invalidità, la vecchiaia e i superstiti (IVS) dall'articolo 1, commi 8 e 14, del decreto legislativo n. 182/1997, **dovuto nella misura del 5 per cento**, di cui 2,50 per cento a carico del datore di lavoro e 2,50 per cento a carico del lavoratore con le medesime modalità di versamento. Al riguardo si rammenta che in ordine alle modalità di determinazione del massimale ai fini contributivi per i lavoratori iscritti al FPLS, oltre il quale è dovuto il suddetto contributo di solidarietà, **occorre tenere conto della condizione di "vecchio" o "nuovo" iscritto in capo all'assicurato.**

- Inoltre, il comma 2 dell'articolo 7 in esame, ha stabilito che **il contributo aggiuntivo** di cui all'articolo 2, comma 28, della legge 28 giugno 2012, n. 92, dovuto per i lavoratori subordinati iscritti al Fondo Pensione Lavoratori dello Spettacolo di cui all'articolo 1 del decreto legislativo n. 175/2023, **è determinato, a decorrere dal 1° gennaio 2024, in misura pari all'1,10** per cento dell'imponibile previdenziale (in luogo dell'aliquota ordinaria pari all'1,40 per cento). La riduzione del predetto contributo aggiuntivo nella misura dell'1,10 per cento dell'imponibile previdenziale in relazione alle categorie di lavoratori dello spettacolo, assunti con contratto di lavoro subordinato non a tempo indeterminato (individuato dall'articolo 1 del medesimo decreto legislativo quali destinatari dell'indennità di discontinuità - cfr. l'elenco al paragrafo 2.1 della presente circolare). **Pertanto l'abbattimento del contributo al 1,10 spetta ai lavoratori che pagano il contributo IDIS 1%).**

Resta fermo l'aumento dello 0,5 per cento previsto dal citato articolo 2, comma 28, della legge n. 92/2012, in occasione di ciascun rinnovo del contratto a tempo determinato.

- **Infine, con riferimento ai lavoratori autonomi**, compresi i lavoratori esercenti attività musicali di cui all'articolo 3, commi 98, 99 e 100, della legge 24 dicembre 2003, n. 350, ai sensi dell'articolo 8, comma 3, del decreto legislativo n. 175/2023, **cessa l'obbligo di versamento del contributo ALAS** di cui all'articolo 66, comma 14, del decreto-legge n. 73/2021.

In **GisPaghe** sono state create ed aggiornate le tabelle contributive (vedi dettaglio a pag. 5 del presente documento)

Inoltre in base alle indicazioni forniteci dall'Istituto con la presente release sono stati attuati i vari controlli (codice tipo lavoratore, tipo soggetto, lavoratore intermittente...etc...) al fine di applicare la diversa contribuzione richiesta.

Di seguito uno schema riassuntivo delle diverse combinazioni che danno luogo a diverse tipologie di contribuzione da applicare.

Le tabelle dei lavoratori autonomi Spettacolo non sono state create nel default GisPaghe, ma alla luce delle ultime circolari INPS potrebbero implementare l'archivio GisPaghe in uno dei prossimi aggiornamenti. Ad oggi comunque l'utente è in grado di aggiornare la tabella Autonomi Spettacolo creata nei proprio archivi utilizzando le nuove voci contributive (corrispondenti alle nuove percentuali contributive in argomento) create con questa release.

Si ricorda che poiché neanche il **contributo ALAS** era stato fornito da programma, sarà a cura dell'utente inserire la scadenza (03/2024), nel campo preposto della voce contributiva.

<u>Tipologia di lavoratore</u>	<u>Ind. Di discontinuità</u> 1% <u>c/ditta</u> <u>No massimale</u>	<u>Contributo di solidarietà</u> 0,50 <u>c/dipe</u> <u>Sull'eccedenza massimale</u>	<u>Contributo Add.le</u> 1,10 <u>c/ditta</u> <u>No massimale</u>	<u>Tipo lavoratore</u>
- Lav. Autonomi ivi compresi cococo - Lav. Autonomi esercenti att. misicali	Si	Si	No poiché non subordinati	SC SX SY SR SI
Subordinati tempo determinato	Si	Si	Si 0,5% rinnovi si	SC SX SY SR SI
Subordinati tempo determinato	No	Si	No 1.40% SI 0,5% rinnovi SI	SB SG (*) Compatibili con i seguenti codici qualifica: "154", "211", "212", "215", "216", "217", "218", "219", "235", "236", "237", "238", "791", "772", "773", "774", "795", "776", "797"
Intermittenti Tempo determinato H0 e H1	Si Tipo agev 201 203	Si	Si (**)	SC SX SY SR SI
Intermittenti Tempo indeterminato G0 e G1	Si (***) Se NON hanno ind. di disponibilità(200 202) No Se hanno indennità di disponibilità (204 e 205)	Si	No	SC SX SY SR SI
Subordinati tempo indeterminato	No	SI	No	SC SX SY SR SI

(*)

In presenza di tipo lavoratore **SB** e **SG** il programma in automatico NON applica il nuovo contributo di discontinuità pari all'1%.

Mentre lo applica, sempre in presenza di tipo lavoratore **SC SX SY SR SI a tempo determinato**, esclude pertanto gli stessi a Tempo indeterminato

(**)

Lo 0,5 % sui rinnovi Gis lo calcola anche per gli intermittenti a TD, per non calcolarlo occorre togliere numero rinnovi presenti nell'apposito campo, quando tipo assunzione uguale ad 1R.

(***)

Per quanto riguarda invece i **lavoratori intermittenti a tempo indeterminato** che non hanno diritto alla indennità di disponibilità, contraddistinti dai codici tipo agevolazione già in uso 200 e 202, per i quali è prevista la corresponsione della nuova indennità di discontinuità, il programma in automatico applica il relativo contributo pari all'1%.

Pertanto per distinguere i **lavoratori intermittenti a tempo indeterminato** che hanno diritto alla indennità di disponibilità è necessario che l'utente indichi 204 o 205 nel campo "Tipo agevolazione" presente nel Folder 3 - Contributi dell'anagrafica dipendente

RELEASE01 - Paghe2024 - v.24.02.2c00 - ANAGRAFICA DIPENDENTE

Schermo Stampe Funzioni

2024

Codice azienda 782
Codice dipendente 93
Filiale 1 ANIMAZIONE
Maticola

1 Anagrafica 2 Familiari 3 Contributi 4 Irpef 5 Contratto 1 6 Contratto 2 7 Ratei 8 Differ. ratei 9 Altre trattenute 0 Altri dati Enti Orario

Inquadramento
Qualifica INPS - 1 1-Operaio
Qualifica INPS - 2 Full time
Part-time agevolato Id certificaz.
Tipo contratto Normale
Tipo agevolazione 204 Lav. contr. lavoro intermittente t.indet.
Altre agevolazioni Nessuna Durata
Tipo lavoratore SC Lav. spettacolo iscritto a form
Esonero madri 2024
Incentivo pensione Inizio arretrati Inizio corrente
Esoneri contributivi

Gestione pensionistica Contributiva mensile
Ente di previdenza (IVS)
Posizione Inps ANIMAZIONE
Fondo integrazione salariale 7 Fondo di Integrazione Salariale +5
Tabella INPS 981-OP-IMP - SPETTACOLO: Terziario
Tabella ENTI Scelta in azienda
Sospensione contributi
Minimale contributivo
Classe DPR.602

Posizione INAIL Soggetto inail Personale viaggiante
Codice posizione 3 Incidenza man
Animatori F Tasso 10,56
Codice retribuzione Inail <Da tipo agevolazione>
Categoria per 770 Non specificato

Esonero contr. 6/7% Automatico
Ind.Una Tantum DI 50 Automatico
Ind.Una Tantum 150 euro Automatico

Malattia Familiari a carico
Indennizza eventi PB0 PB1 TB0 e TB1

Qualifica professionale 3.4.1.3.0.0 Animatori turistici e professionisti assimilati

Assegni familiari Nucleo da familiari a carico
Persone nucleo
Tabella assegni
Cod.fiscale richiedente
Figli oltre al primo Reddito familiare (Classe)
Importo assegno Sospensione
Versati coniuge No coniuge

Trattenuta pensione
Importo trattenuta
Sigla DM10

Uni-Emens
Escluso da Uni-Emens
Insegnanti calendario su 6 giorni
Mensilità Uni-Emens 13,000 % Part-time verticale
Lavoro emerso SosPensione

Regolarizzazioni UniEmens

L'Istituto comunica che la procedura di calcolo, a decorrere dal 1° gennaio 2024 è stata adeguata al fine di recepire le disposizioni riportate nella circolare in argomento e sopra riportate. Pertanto gli scostamenti che l'Istituto potrà rilevare in base alle previgenti contribuzioni versate rispetto alle nuove verranno gestiti tramite l'emissione di "Note di Rettifica" da parte dell'Istituto.

Al contrario

nel caso in cui l'utente si trova a gestire lavoratori con contratto a tempo determinato, diverso dal contratto intermittente, contraddistinti dai seguenti codici qualifica: "154", "211", "212", "215", "216", "217", "218", "219", "235", "236", "237", "238", "791", "772", "773", "774", "795", "776", "797", e per i quali sono stati istituiti i seguenti nuovi codici Tipo lavoratore:

- **"SB"** avente il significato di "Lavoratori spettacolo iscritti a forme pensionistiche obbligatorie dopo il 31.12.1995 per i quali **NON è dovuto il contributo di discontinuità ex D.lgs 175/2023**";
- **"SG"** avente il significato di "Lavoratori spettacolo iscritti a forme pensionistiche obbligatorie al 31.12.1995 per i quali **NON è dovuto il contributo di discontinuità ex D.lgs 175/2023**".

A partire dal periodo di competenza di gennaio 2024 fino al mese di marzo (la competenza di aprile dovrà essere gestita con le nuove informazioni in anagrafica) i **datori di lavoro devono procedere con l'invio di flussi regolarizzativi.**

IMPLEMENTAZIONI

Gestione cedolino (GESCED – TK GIS26365; GIS26962)

- Giornalisti con livello CCNL uguale ad "A"

L'INAIL, ad integrazione della Circolare n. 53/2023, ha fornito, con la Circolare n. 6 del 7 febbraio 2024, alcune precisazioni in materia di assicurazione contro gli infortuni sul lavoro e le malattie professionali dei giornalisti professionisti, pubblicisti e praticanti titolari di un rapporto di lavoro subordinato di natura giornalistica.

In merito al trattamento assicurativo viene chiarito che rispetto alle figure:

- del direttore
- del condirettore
- e del vicedirettore

va applicata la disciplina di cui all'art. 4 del D.Lgs n. 38/2000 per i lavoratori dell'area dirigenziale Gestione Industria, secondo cui la retribuzione valevole ai fini contributivi e risarcitivi è pari al massimale annuo per la liquidazione delle rendite (art. 116, comma 3, DPR n. 1124/1965);

Quindi i datori che hanno alle proprie dipendenze giornalisti con tali qualifiche, in occasione dell'autoliquidazione 2024/2025, dovranno dichiarare per gli stessi la retribuzione convenzionale annuale (divisibile in 300 giorni) pari al massimale di rendita e non le retribuzioni effettive

In **GisPaghe** nel contratto 900206-GIORNALISTI, il direttore, condirettore e vicedirettore sono riconducibili al livello "A". Pertanto dalla presente release il programma attribuisce la retribuzione convenzionale INAIL dei dirigenti se

- qualifica INPS uguale a "P"
- e livello contrattuale uguale ad "A" (contratto Giornalisti – 900206).

Nella posizione INAIL, agganciata nell'anagrafica dipendente e presente in anagrafica azienda è necessario che sia acceso il nuovo check **"Giornalisti liv. A"**.

RELEASE01 - Paghe2024 - v.24.02.2c00 - ANAGRAFICA AZIENDA

Schermo Stampe Funzioni

Codice azienda 954

1 Anagrafica 2 Leg. rapp. 3 Attività 4 Inail 5 Inps 6 Irpef 7 Contributi 8 Contratto 9 Maggiorazioni 10 Ratei 11 Enti 12 Cedolini 13 Varie 14 Orari

Codice ditta inail Sede inail 14200 TRENTO

Codice ditta inail INPGI

Cod.	Pon.	Posizione	CC	Princ.	Descrizione	Voce	Tasso	Incidenza	Media	Sede	Retrib. Conv. Dir.	R
1						0722	4,75	100,00	4,75	TRENTO	X	

Numero 1 Principale PAT

Data inizio Data cessazione Data variazione

Sede inail 14200 Sede operativa 1

Retrib. convenz. ☒ Dirigenti ☐ Quadri ☒ Giornalisti Liv. A

☐ No riserva Art. 3 ☐ Obsoleta ☐ Automatica

Inquadramento Codice voce tariffa % tasso inail Sconto % Incid.

Inquadramento	Codice voce tariffa	% tasso inail	Sconto	% Incid.
Industria	722	4,75	No sconto	100,00
Non selezionato			No sconto	
Non selezionato			No sconto	
Non selezionato			No sconto	
Non selezionato			No sconto	
Non selezionato			No sconto	

Codici ditta Soci Altre voci Autoliquidazione % media 4,75 % incidenza 100,00

Per il mesi di gennaio febbraio e marzo e alla luce della prossima autoliquidazione INAIL sarà necessario modificare gli imponibili nel Folder INAIL dell'anagrafica dipendente, dove il programma avrà implementato la retribuzione effettiva in luogo di quella convenzionale.

In una delle prossime release sarà implementato il programma UTINA al fine di attribuire la convenzionale leggendo il nuovo check, in attesa l'utente dovrà procedere autonomamente.

Per ricalcolare i costi INAIL in base alla retribuzione convenzionale l'utente deve eseguire il comando RICCOS avendo cura di scegliere l'opzione "solo INAIL", come da esempio successivo:

RELEASE01 - Paghe2024 - v.24.02.2c00 - AGGIORNA COSTI

Schermo Stampe Funzioni

Data di stampa 08/04/2024

Aggiorna costi

Richieste standard Selezione 1

Da Mese	A Mese	Da Azienda	Filiale	Dipendente	Ad Azienda
1	3	954	2	1	954
2024	2024				
Gennaio	Marzo				

Informazione

Sono presenti delle RICHIESTE.
Vuoi continuare con l'elaborazione ?

Sì No

Richieste stampa

Inail Ricalcola solo Inail

Parametri Ordinamento

☐ Ricalcola solo rivalutazione Tfr

☒ Non cambiare la rivalutazione Tfr

☒ Non calcolare quantità ratei

- Minimale INPS dei dipendente part-time agricoli

Le aziende, che effettuano lavorazioni nel verde, sono obbligate alle regole previdenziali previste dell'ente di previdenza ExSCAU. I contratti applicati potrebbero essere ad esempio CCNL cooperative sociali (ore settimanali 38), oppure Servizi di pulizia industria (ore settimanali 40) o in altri casi CCPL provinciali (con altri orari settimanali).

Contrattualmente occorre rispettare le disposizione del CCNL/CCPL applicato, ma a livello previdenziale vi è l'obbligo di rispettare le norme previste per i lavoratori agricoli, e quindi per la determinazione del minimale orario per i part time è necessario utilizzare il divisore 39 (orario settimanale dei dipendenti agricoli) e non quello contrattualmente previsto.



APPLICATIVO

Il minimale contributivo per gli operai agricoli è pari a 50,59 euro come da Tabella minimali presente in GisPaghe (PARINP), ma per il personale assunto part-time, la retribuzione minima oraria al di sotto della quale non è possibile calcolare i contributi previdenziali si determina moltiplicando il minimale dei minimali (€56,87) giornaliero per le giornate di lavoro settimanali (6 gg.) e dividendo l'importo così ottenuto per il numero delle ore settimanali previste contrattualmente (39 ore per operai). Anche se in tabella Gis è previsto l'importo di 50,59 euro per tutti gli operai agricoli, per quelli part time il programma esegue automaticamente il calcolo sopra esposto, considerando pertanto il minimale dei minimali (56,87).

RELEASE01 - Paghe2024 - v.24.02.2c00 - INPS PARAMETRI DI CALCOLO

Schermo Stampe Funzioni

Anno di validita' 2024

Codice tabella
Qualifica Generale
Sottoqualifica

Descrizione MINIMALI GENERALI

MINIMALI per Qualifica/Sottoqualifica

Importo minimale

MINIMALI per Settore/Qualifica	Operai	Impiegati	Dirigenti
Industria	56,87	56,87	157,29
Artigianato	56,87	56,87	157,29
Commercio	56,87	56,87	157,29
Credito ed Assicurazioni	56,87	56,87	157,29
Agricoltura	50,59	66,37	125,86
Spettacolo	56,87	56,87	129,05
DPR. 602	56,87	56,87	
Altri settori	56,87	56,87	157,29

In **GisPaghe**, con la presente release se l'utente implementa il nuovo check **"Forza divisore minimale part time (39)"** presente nel Folder - Contributi dell'azienda e della eventuale filiale, il programma non utilizza il divisore settimanale contrattuale, ma la costante fissa 39 (divisore agricoltura), considerando sempre il minimale come da istruzioni suddette.

RELEASE01 - Paghe2024 - v.24.02.2c00 - ANAGRAFICA AZIENDA- SEDI

Schermo Stampate Funzioni

2024

Codice azienda 74
Codice filiale 3 OPERAI TEMPO DET

1 Attivita' 2 Irpef 3 Contributi 4 Contratto 5 Maggiorazioni 6 Ratei 7 Enti 8 Cedolini 9 Varie 0 Orari

Contribuzione

Codice posizione inps 3 vuota
Settore contributivo 19 AGRICOLTURA OPERAI T. DET.
Minimale Inps 1 ** CODICE ASSENTE **
Agevolazioni contributive
Quote associative
Gruppo contributi enti
Tipologia cooperativa No cooperativa

Contribuzione

☐ Sospensione contributi
☒ Forza divisore minimale part time (39)

Infortunio

☐ Anticipo c/INAIL inffortunio

Assegni familiari

☐ Ant no DM

Parametri CIG

☐ Anticipo CIG
☐ Anticipo ratei CIG
☐ In deroga - Eroghe INPS

Differimento Ferie / Rol

Attivo Ferie

Anagrafica azienda (AZIE – TK GIS26998; TK GIS27050)

- Implementato il check "Settore turistico alberghiero" anche nel Folder Attività dell'anagrafica filiale. La conversione della presente release se rileva lo stesso check acceso nell'anagrafica azienda principale, accende anche l'omonimo campo in filiale, creato con questa release. Se la filiale non dovesse appartenere al settore turistico-alberghiero, sarà a cura dell'utente l'eliminazione del check "Settore turistico alberghiero" dalla filiale. Analogamente dovrà essere acceso dall'utente nella condizione contraria, ovvero se l'azienda non è del settore turistico, ma la filiale sì.
- Implementata la qualifica "Z-Agricolo escluso INPS" nel campo qualifica delle basi variabili. Implementazione è stata apportata anche nelle basi variabili della tabella contrattuale (TABCON).

RELEASE01 - Paghe2024 - v.24.02.2c00 - ANAGRAFICA AZIENDA- SEDI

Schermo Stampe Funzioni

2024

Codice azienda 782
Codice filiale 1

1 Attività 2 Irpef 3 Contributi 4 Contratto 5 Maggiorazioni 6 Ratei 7 Enti 8 Cedolini 9 Varie 10 Orari

Codice/Denominaz.Sede 3 ANIMAZIONE
Descrizione ridotta ANIMAZIONE
Stato attività Normale attività
Data apertura 18/05/2021
Data chiusura
Sospensioni Assenti
Indirizzo VIA PO
Comune anagrafico A515 AVEZZANO Provincia AQ C.a.p. 67051
Telefono
Indirizzo E-MAIL
Indirizzo PEC sede operativa
Giorno/mese Patrono 27/04
Regione IRAP 01-Abruzzo % IRAP Zona svantaggiata
Indirizzo destinazione 730/4

Tipologia settore Pubblici esercizi ☒ Settore turistico alberghiero Tipo lavorazione artigiani

Data aggiornamento 04/2024

Tutor Referenti Uffici

Generazione file ASTER (GENASTER – TK GIS09865)

L'importazione dei dati relativi ad Aziende e Dipendenti può essere effettuata, oltre che manualmente nel sito, anche tramite il caricamento nel sistema di un file txt opportunamente compilato.

Con la presente release è stata implementata la possibilità di generare tale file eseguendo il comando **GENASTER – Generazione file Ente Aster**, presente nella voce di menu Telematici Enti e Fondi.

Eseguendo il comando predetto il programma permette di generare la lista azienda e la lista dipendenti.

RELEASE01 - Paghe2024 - v.24.02.2c00 - GENERAZIONE TELEMATICO FONDO ASTER

Schermo Stampe Funzioni

2024

Data di stampa 16/04/2024

Lista Aziende
Lista Dipendenti

Richieste standard

Richieste stampa

Parametri Ordinamento

La **prima scelta “Lista Azienda”** va effettuata nel momento in cui occorre produrre il file per l’iscrizione dell’azienda all’Ente.

La **seconda scelta “Lista dipendenti”** va effettuata invece ogni mese e contiene appunto l’elenco dei dipendenti iscritti. In questo file l’informazione PT o FT viene prelevata dal cedolino del mese richiesto in stampa, se presente, diversamente dall’anagrafica.

Per visualizzare i file generati, nella medesima voce di menu “Telematici enti e fonti sono presenti le scelte **Visualizza file ente ASTER Aziende – VFASTER** e **Visualizza file ente ASTER Dipendenti – VFASTERD**.

Entrambi i file vengono generati se il campo “Tipologia settore” presente nel Folder Attività azienda/filiale è impostato come “Commercio (terziario e servizi)”, ovvero è presente il check “Settore turistico alberghiero”. Questo check in anagrafica azienda è nel Folder 1 – Anagrafica. Mentre in anagrafica filiale è nel Folder 1 – Attività.

Inoltre è necessario che ai dipendenti risulti agganciato l’ente ASTER (9000 – Aster Confesercenti). nel folder Enti dell’anagrafica contributiva (singola-gruppo-tabella enti azienda) che permette il calcolo all’ente

CORREZIONI ANOMALIE

Generazioni voce Unatantum (STUNA – TK GIS24616)


Nel caso in cui all'apprendista sia agganciato un gruppo apprendistato, nel quale nell'ultimo periodo non vi indicato il numero dei livelli inferiori , poiché deve prendere il livello di destinazione finale (ad esempio il gruppo 51 del contratto 900028 - Legno industria, secondo periodo) non veniva erogata la tranche di una tantum.

Gestione MUT (GESMUT – TK GIS26955)

Nel caso di impiegato non edile che versa il TFR a Cooperlavoro o Prevedi veniva inserito erroneamente nel MUT .

Stampa prima nota (STPRIM – TK GIS 27081)

In presenza di Ente “PREVIDENZA COOPERATIVA” La primanota 900011 riportava una squadratura pari all’importo del contributo.

	APPLICATIVO Con la presente versione è stata aggiornata la seguente scheda operativa: “Gestione Irap” eliminata a pag. 16 la sezione Stampa dettaglio deduzione Piemonte poiché non è più prevista. Per consultare le schede operative eseguire i tasti funzione “Shift+F1” .
---	---